

DIGI- TIPP WIDGETS



WAS SIND WIDGETS

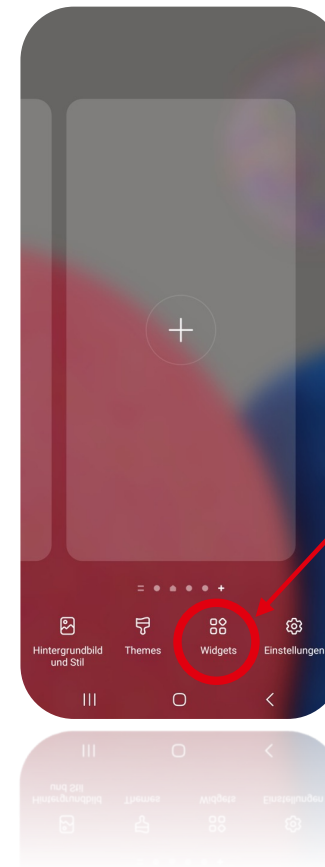

Widgets sind nützliche Tools, mit denen Sie den Startbildschirm Ihres Smartphones personalisieren und Elemente interaktiv nutzen können.

- Die Anwendung steuern Sie über die Fingereingabe der einzelnen Widget-Elemente.
- Ein anderer Name für ein Widget ist "Minianwendung".
- Beliebte Widgets sind beispielsweise Kontakte, Wetter-Anzeigen, Uhren oder auch eigene Bilder. Manche Apps bieten auch eigene Widgets an, zum Beispiel eine Kalender-Übersicht von Google

ANDROID ANWENDUNG

SCHRITT 1

Drücken Sie auf eine leere Stelle auf Ihrem Startbildschirm und warten Sie so lange, bis Optionen zur Startseitenanpassung sichtbar werden.



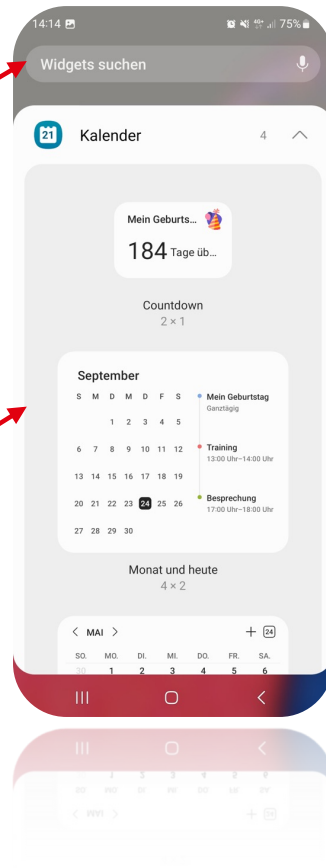
Sie sehen nun einen Abschnitt für Ihre Widgets am unteren Bildschirmrand. Wählen Sie den Menüpunkt Widgets aus um zu der Übersicht zu gelangen

ANDROID ANWENDUNG

SCHRITT 2

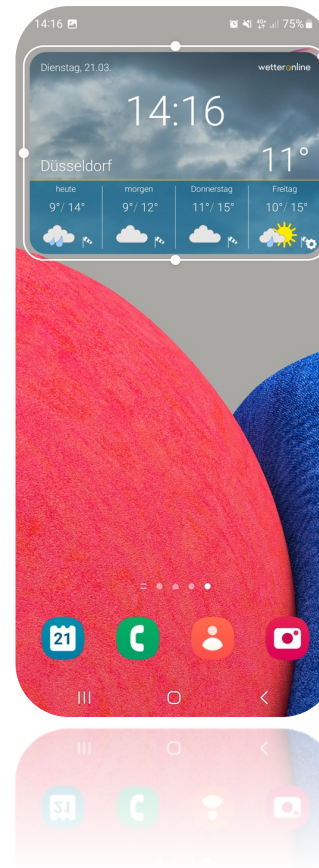
Geben Sie das gewünschte Widget in der Suchleiste ein

Wählen sie das gewünschte Widget aus indem sie es gedrückt halten und platzieren es auf Ihrem Startbildschirm



Die Größe des Widgets können Sie durch ziehen des Rahmens anpassen

Durch gedrückt halten des Widgets, kann jederzeit die Größe und Position des Widgets angepasst werden



Henkel

APPLE ANWENDUNG

1. Halte auf dem Home-Bildschirm ein Widget oder einen leeren Bereich gedrückt, bis die Apps zu wackeln beginnen.
2. Tippe oben links auf die Taste "Hinzufügen"
3. Wähle ein Widget aus, wähle eine Widgetgröße, und tippe anschließend auf "Widget hinzufügen"
4. Tippe auf "Fertig"



Henkel